

Sección B: Oferta (página 1)

PERFIL DE LA PERSONA PRODUCTORA AGROPECUARIA

Con el apoyo de diversas instituciones y organizaciones de personas productoras de la región, se logró recabar información de 51 personas productoras agropecuarias.


54% manifestó que poseían menos de 10 hectáreas, un 39% manifestó que poseían entre 10 y 50 hectáreas (7% superior a 50 hectáreas)



70% señalaron que las dedican a la producción agrícola, un 14% a la producción pecuaria, un 15% destinan algunas áreas para la conservación.

Tipo de Producción Agrícola

Orgánica	Transición	Convencional
6%	9%	85%



Agroecológica
39%

Convencional
61%

Tipo de Producción Pecuaria



- 77% hombres, 10% mujeres (restante decidieron no responder).
- Un 58% tiene entre 45 y 64 años, seguido por el rango entre 18 y 35 años con un 22%.
- 51% forma parte de una agrupación
- 49% posee correo electrónico

- 42% se dedica a su actividad productiva por más de 9 años.
- 26% poseen registro al Pequeño y Mediano Productor Agropecuario (PYMPA).
- 68% benefician entre 1 y 4 familias a través de la generación de empleo.

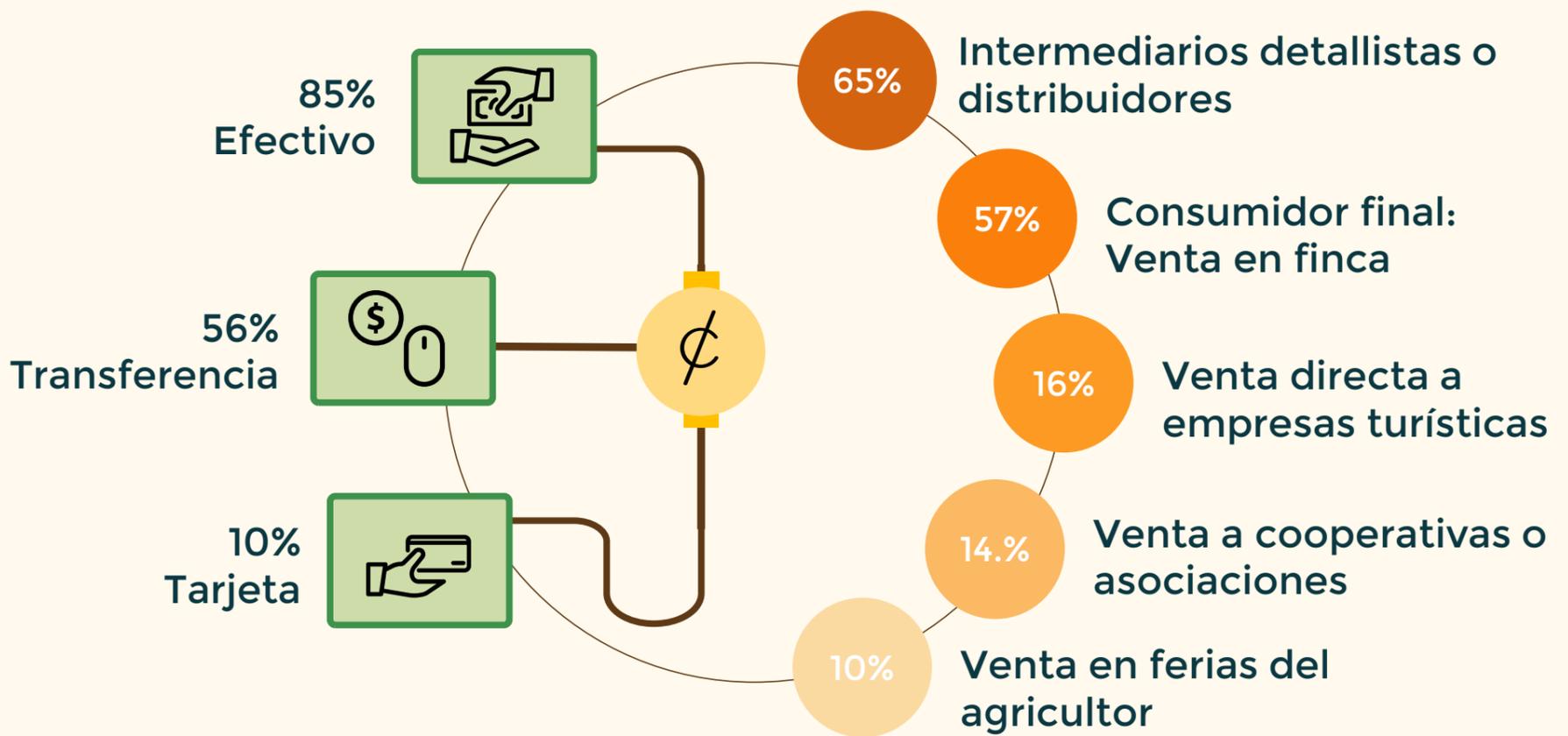


Sección B: Oferta (página 2)

PERFIL DE LA PERSONA PRODUCTORA AGROPECUARIA

Medios de pago más aceptados por las personas productoras

Canales de comercialización más utilizados



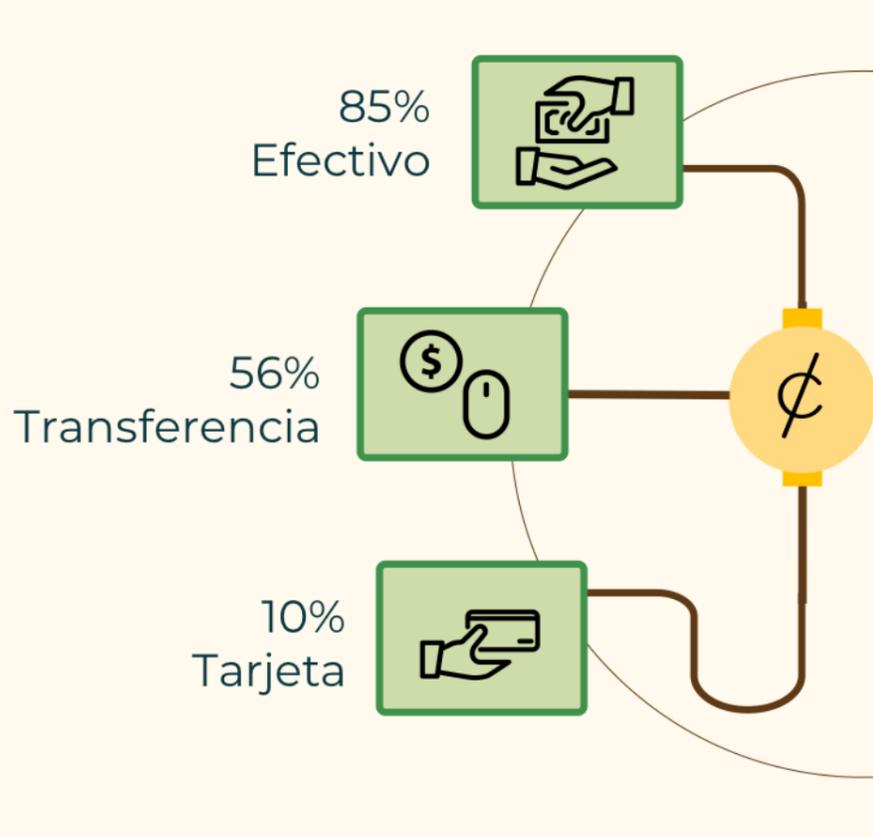
Canales de comercialización deseados por las personas productoras



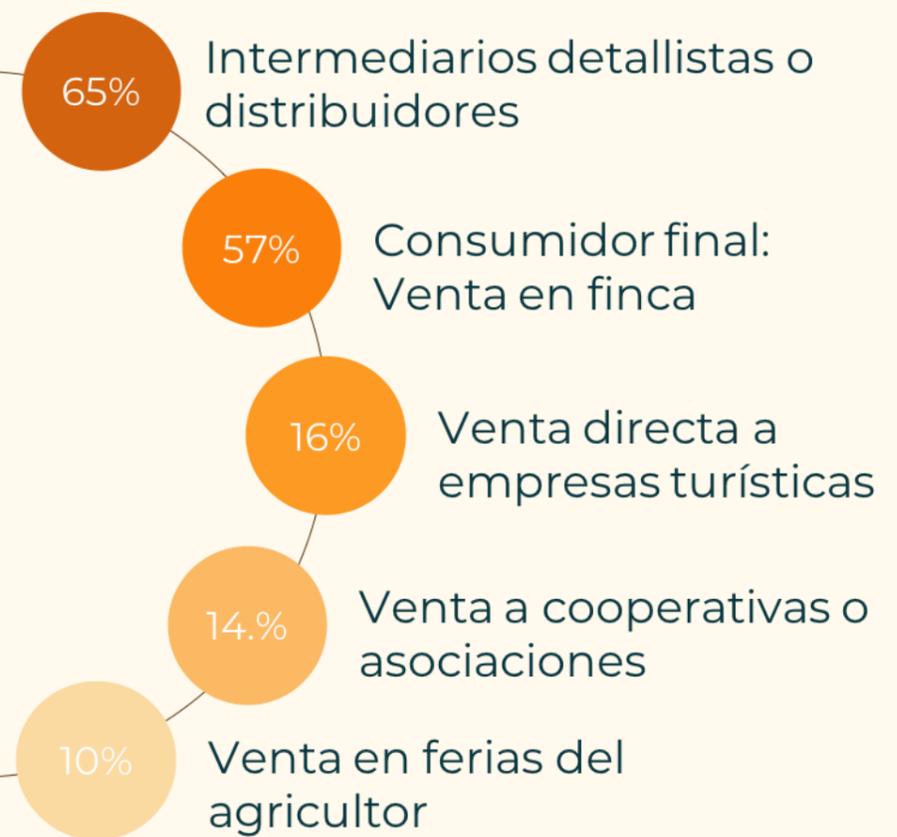
Sección B: Oferta (página 3)

PERFIL DE LA PERSONA PRODUCTORA AGROPECUARIA

Medios de pago más aceptados por las personas productoras



Canales de comercialización más utilizados



Canales de comercialización deseados por las personas productoras

